
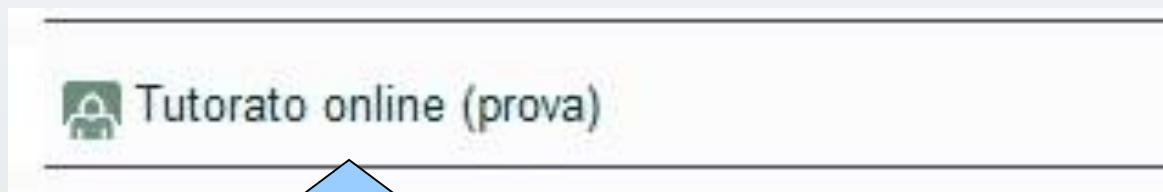


Preparativi per il tutorato

- I tutorati online si svolgeranno negli orari indicati nel calendario. Per collegarvi avrete bisogno di un pc, una cuffia con microfono, una connessione ADSL “casalinga”.
- Useremo il programma Adobe Connect. La prima volta in cui vi conatterete, il programma **in automatico** installerà tutto il software necessario sul vostro computer (aggiornamenti e/o plugin).
- E' consigliabile utilizzare il browser **Mozilla Firefox** per il collegamento (Google Chrome non è compatibile con Adobe Connect).

Fate una prova prima dei tutorati, lasceremo una riunione di prova sulla pagina di Moodle.

- Dalla pagina di moodle, seguite il link per il tutorato

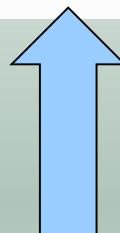


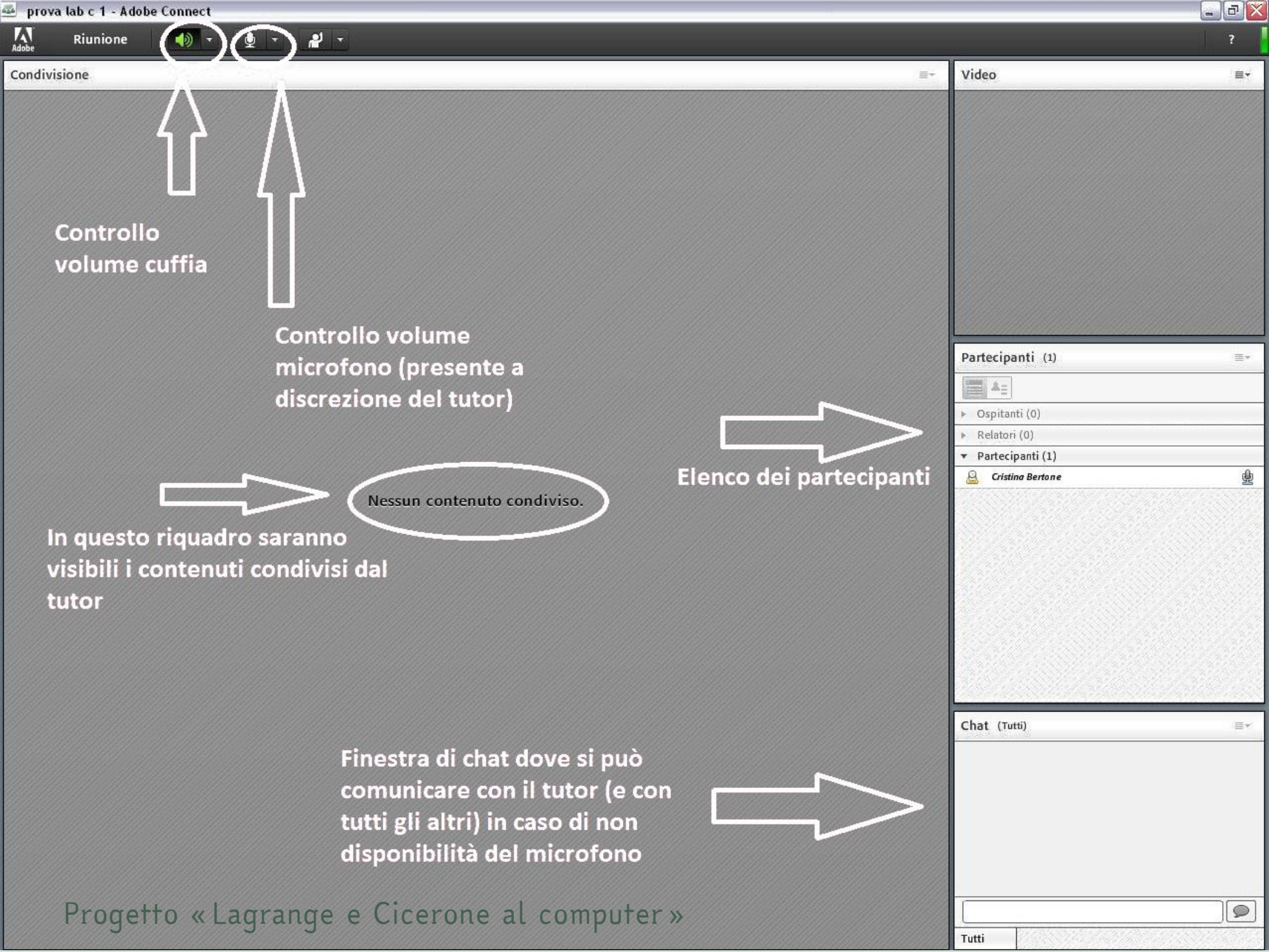
- Entrate nella pagina di Adobe Connect

Informazioni sulla Riunione

Nome della Riunione: Tutorato online (prova)
Inizio Riunione: martedì, 24 luglio 2012, 14:30
Termine Riunione: martedì, 24 luglio 2012, 16:30
Sommario della Riunione:

Entra nella Riunione





Riunione

Condivisione

Controllo
volume cuffia

Controllo volume
microfono (presente a
discrezione del tutor)

In questo riquadro saranno
visibili i contenuti condivisi dal
tutor

Nessun contenuto condiviso.

Elenco dei partecipanti

Finestra di chat dove si può
comunicare con il tutor (e con
tutti gli altri) in caso di non
disponibilità del microfono

Progetto « Lagrange e Cicerone al computer »


Video

Partecipanti (1)

► Ospitanti (0)

► Relatori (0)

▼ Partecipanti (1)

 Cristina Bertone

Chat (Tutti)

Tutti

